

Tutoriel

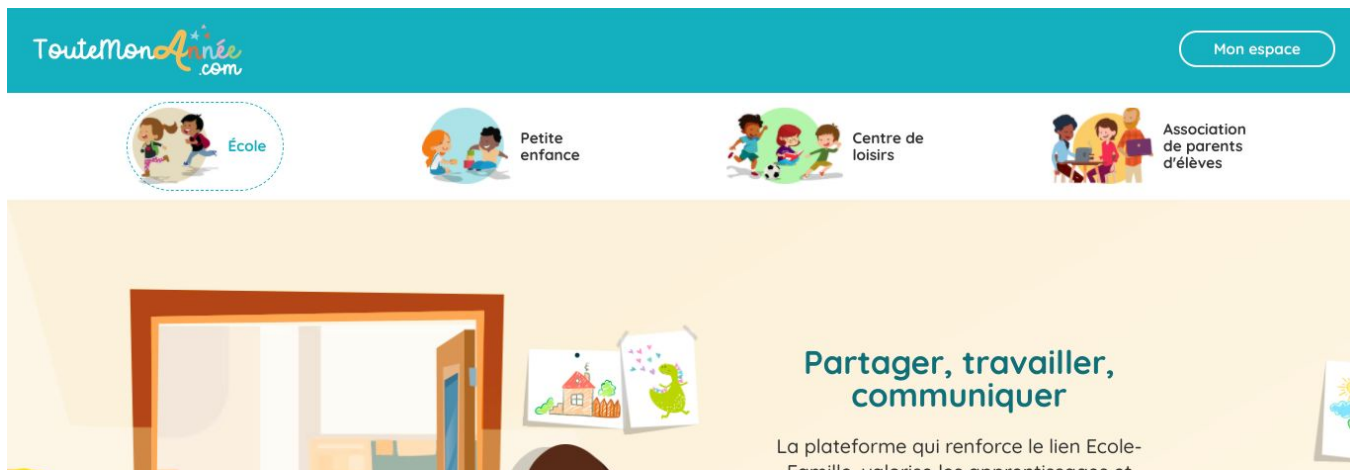


Cayenne 2 - Roura
ML SMIRS - CPC

ENT - Toutemonannée.com

Partager, travailler, communiquer

La plateforme qui renforce le lien École-Famille, valorise les apprentissages et accompagne la vie de l'élève! C'est simple, intuitif et sécurisé !



Application gratuite :

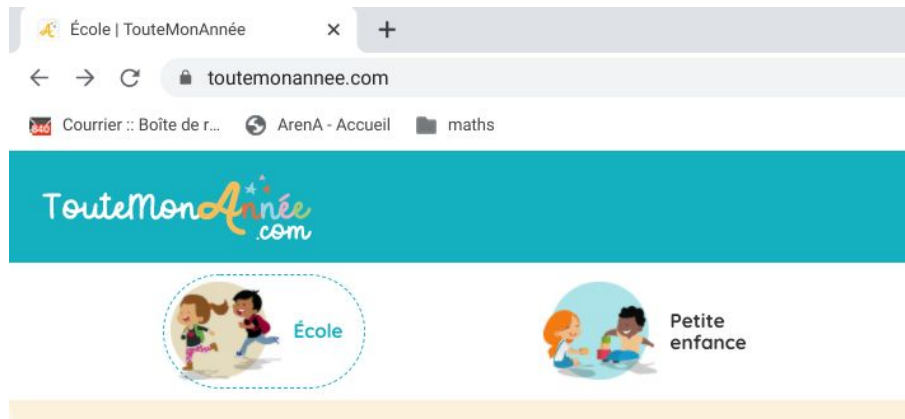
← toute mon année



TouteMonAnnée
Des images et des mots



Adresse : [toutemonannée.com](https://toutemonannee.com)



1.S'inscrire

The screenshot shows the homepage of the ToutmonAnnée.com website. At the top, there is a teal header with the logo 'ToutmonAnnée.com' on the left and a 'Connexion / Inscription' button on the right, next to a French flag icon. Below the header is a white navigation bar with four categories: 'École' (with an icon of two children running), 'Petite enfance' (with an icon of two children playing), 'Centre de loisirs' (with an icon of three children playing), and 'Association de parents d'élèves' (with an icon of three adults). The main content area has a light yellow background. On the left, there is a large illustration of a classroom doorway where a teacher and several children are gathered. To the right of this illustration, the text 'Partager, travailler, communiquer' is displayed in a large, bold, teal font. Below this, a paragraph describes the platform's purpose: 'La plateforme qui renforce le lien Ecole-Famille, valorise les apprentissages et accompagne la vie de l'élève! C'est simple, intuitif et sécurisé !'. A teal 'Connexion / Inscription' button is positioned below the text. At the bottom right, it states 'Utilisé par plus de 40 000 classes'. In the bottom left corner, a URL is provided: 'https://www.toutmonannee.com/connect'.

ToutmonAnnée.com

Connexion / Inscription

École

Petite enfance

Centre de loisirs

Association de parents d'élèves

Partager, travailler, communiquer

La plateforme qui renforce le lien Ecole-Famille, valorise les apprentissages et accompagne la vie de l'élève! C'est simple, intuitif et sécurisé !

Connexion / Inscription

Utilisé par plus de 40 000 classes

<https://www.toutmonannee.com/connect>

2. Compléter le formulaire d'inscription

ToutMonAnnée.com

Accès adulte
(Parent, enseignant, ...)

Saisissez votre adresse email ou nom d'utilisateur pour accéder à la plateforme :



Continuer →

Tu es un élève ?
Clique ici pour accéder au journal de ta classe !

ToutMonAnnée.com

[Revenir en arrière](#)

😊 Vous êtes nouveau ! Veuillez renseigner les champs ci-dessous pour vous inscrire.



[Changer](#)

Choisissez un mot de passe qui vous servira à vous connecter à votre compte :

*

*


* *

.....*

.....*

Marie-Laure*

Smirs*








Vous êtes visiteur ou on vous a invité à administrer un journal ? Veuillez indiquer le code que l'on vous a donné ci-dessous, sinon merci de laisser ce champ vide.

Code

☒

J'accepte les conditions générales d'utilisation

Humain ou robot ? Merci de cliquer sur : Cloche



Créer mon compte

Vous n'avez pas de code de rattachement à un journal pour le moment. Vous communiquerez ultérieurement votre code parents au directeur pour rattacher votre journal à celui de l'école.

3.Créer votre compte

4. Continuer en tant qu'enseignant



Mes accès



Mon profil



Messagerie



Mes commandes



Aide

Bienvenue **marie-laure smirs**,
vous souhaitez continuer en tant que :



Enseignant



Famille, Visiteur



Directeur(trice) d'école



Périscolaire

Bravo! Vous êtes connectés!

ToutMonAnnée.com

Voir le journal

Classe de CP (2020-2021)



marie-laure smirs



Tableau de bord



Publications



La Classe



Médiathèque



Cahier de texte



Cahier de liaison



Configurer



Livres photos

Suivez le guide !



Bienvenue dans l'espace enseignant de votre journal de bord !
Laissez-vous guider pour tout comprendre rapidement !

Non merci

C'est parti !



Bienvenue dans votre nouveau journal !



?

5. Créer sa classe

The screenshot shows the 'La Classe et les élèves' page on ToutMonAnnée.com. The navigation bar includes 'Tableau de bord', 'Publications', 'La Classe' (highlighted with a dashed blue border), 'Médiathèque', and 'Cahier de texte'. Below the navigation bar, a message reads: 'Hou hou !! Hé ! Par ici' with a cartoon character peeking from behind a door. Below this, it says: 'C'est dommage, vous n'avez pas fini la ... Pour la reprendre'. At the bottom, it says: 'Quelques explications avant de ... Vous avez 2 façons d'utiliser votre journal (les 2 so ...'.

The screenshot shows the 'Choisir les codes' section on ToutMonAnnée.com. It features a table with four rows of settings and two buttons at the bottom: 'Choisir les codes communs' and 'Choisir les codes individuels'.

Configuration	Choisir les codes communs	Choisir les codes individuels
Les publications et les données du cahier de texte/cahier de liaison sont visibles par l'ensemble de la classe	✓	✓
Les publications et les données du cahier de texte/cahier de liaison peuvent être visibles uniquement par 1 ou plusieurs élèves	✗	✓
Vos élèves peuvent participer au journal de façon déclarative	✓	✗
Vos élèves peuvent contribuer au journal de façon nominative	✗	✓

Explications en vidéo !

Les codes communs

Les codes individuels

Choisir des codes individuels pour permettre la participation des élèves sur l'ENT.

6. Inscrire les élèves

The screenshot shows the 'ToutMonAnnée.com' website. At the top, there's a logo and a yellow button 'Voir le journal'. On the right, a dropdown menu shows 'Classe de CP (2020-2021)' and a user profile for 'marie-laure smirs'. A central message box says 'C'est dommage, vous n'avez pas fini la visite guidée avec nous ... Pour la reprendre cliquer ici'. Below this is a navigation bar with links: 'Élèves', 'Groupes d'élèves', 'Codes familles', 'Utilisateurs', 'Le coin des élèves', and 'Trombinoscope'. A light blue box contains a tip: 'Astuce ! Vous pouvez télécharger tous les codes à communiquer aux familles en cliquant ici !'. Below that is a checkbox 'Afficher les codes élèves dans les courriers à donner aux familles' which is checked, with a note '(Ces codes sont inutiles si vos élèves sont trop jeunes pour contribuer au journal)'. There are two buttons: '+ Nouvel élève' and 'Importer au format CSV'. At the bottom is a table with columns 'Nom', 'Parents', and 'Connecté ?'. The table has one row with 'Smirs Soha' and a dash in the 'Parents' column. The footer has social media icons for Facebook, Instagram, Twitter, YouTube, and LinkedIn.

ToutMonAnnée.com

Voir le journal

Classe de CP (2020-2021)

marie-laure smirs

C'est dommage, vous n'avez pas fini la visite guidée avec nous ... Pour la reprendre [cliquer ici](#)

Élèves

Groupes d'élèves

Codes familles

Utilisateurs

Le coin des élèves

Trombinoscope

Astuce ! Vous pouvez télécharger tous les codes à communiquer aux familles en [cliquant ici](#) !

☒ Afficher les codes élèves dans les courriers à donner aux familles
(Ces codes sont inutiles si vos élèves sont trop jeunes pour contribuer au journal)

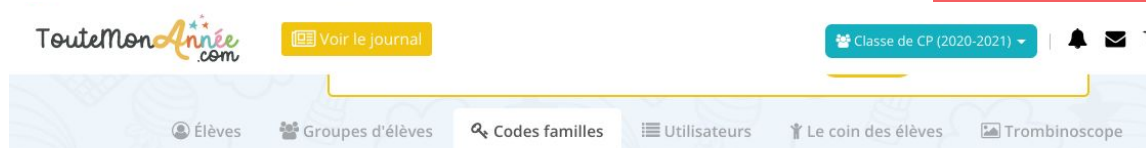
+ Nouvel élève

Importer au format CSV

Nom	Parents	Connecté ?
Smirs Soha	-	

f i t y in

7. Dans ma classe, cliquer sur “codes familles” et sélectionner “Afficher le code élèves” avant de télécharger les codes.



Codes à transmettre aux familles



☒ Afficher les codes élèves dans les courriers à donner aux familles

(Ces codes sont inutiles si vos élèves sont trop jeunes pour contribuer au journal)

Smirs Soha

Classe de CP (2020-2021)

avec marie-laure smirs




Suivez votre enfant tout au long de l'année !

C'est gratuit, simple et sécurisé.

Cette année, nous utilisons ToutMonAnnée pour partager la vie de la classe, les apprentissages de votre enfant, les moments de découverte et toutes les informations utiles de dernière minute !


Créer votre compte prend moins d'une minute :

1. Cliquez sur **Connectez vous** sur www.toutemonannee.com avec votre navigateur préféré.
2. Inscrivez-vous en tant que parent (si ce n'est pas déjà fait) en indiquant votre e-mail et en choisissant un mot de passe personnel. Si vous avez plusieurs enfants, une seule inscription est nécessaire.
3. Enregistrez votre code parents (celui ci ne vous sera plus utile ensuite), et voilà ! 

 **Code parents : 7aehqby7**

Pour se connecter avec le code élève :

Cliquez sur **Connexion/inscription** puis sur **Accès élève**. Code élève : **zwm3xggu**

 **Besoin d'aide ?** L'équipe de ToutMonAnnée est à votre disposition sur www.toutemonannee.com/help
ToutMonAnnée est conforme au Règlement Européen sur la Protection des Données Personnelles (RGPD).

La création d'un compte "parents" n'est pas nécessaire, seulement les parents les plus à l'aise pourront le faire. La connexion par le compte élève est suffisant pour se connecter et suivre le journal de la classe. L'élève devra choisir son mot de passe à la première connexion.

pour accéder à la plateforme :



Adresse e-mail ou nom d'utilisateur

Continuer →

Tu es un élève ?

Clique ici pour accéder au journal de ta classe !



> Accès élève

Vous êtes maintenant prêts pour publier !



Tableau de bord



Publications



La Classe



Médiathèque



Cahier de texte



Cahier de liaison



Configurer



Livre photos